FRENCH II SUMMER REVIEW

Dr. Raterman

jraterman@salesian.com

Salesian College Preparatory
Richmond, California

• This document contains essential material that you learned in French I and need to review in preparation for French II. Grammar sections have been reproduced and are followed by exercises. All exercises should be completed on your own paper and brought to class on the first day of school to be collected. Vocabulary lists are included in the final section of this document; you should know the meanings and spellings of important words. It is strongly recommended that you practice essential vocabulary with flashcards before the beginning of the school year. There will be a test on all the material in this document at the end of the second week of classes. Please email me if you have questions or concerns.

The French alphabet

The French alphabet is made up of the same 26 letters as the English alphabet. While they look the same, some letters are pronounced differently. Here is the French name of each letter.

lettre	exemple	lettre	exemple	lettre	exemple
a (a)	adresse	j (ji)	justice	s (esse)	spécial
b (bé)	banane	k (ka)	kilomètre	t (té)	table
c (cé)	carotte	I (elle)	lion	u (u)	unique
d (dé)	dessert	m (emme)	mariage	v (vé)	vidéo
e (e)	euro	n (enne)	nature	w (double vé)	wagon
f (effe)	fragile	o (0)	olive	x (iks)	xylophone
g (gé)	genre	p (pé)	personne	y (i grec)	yoga
h (hache)	héritage	q (ku)	quiche	z (zède)	zéro
i (i)	innocent	r (erre)	radio		

Notice that some letters in French words have accents. You'll learn how they influence pronunciation in later lessons. Whenever you spell a word in French, include the name of the accent after the letter.

accent	nom	exemple	orthographe
-	accent aigu	identité	I-D-E-N-T-I-T-E-accent aigu
-	accent grave	problème	P-R-O-B-L-E-accent grave-M-E
^	accent circonflexe	h <mark>ô</mark> pital	H-O-accent circonflexe-P-I-T-A-L
••	tréma	naïve	N-A-I-tréma-V-E
3	cédille	ça	C-cédille-A

Notice words their: the sa and E

 Co of ve dif

Nouns and articles



Point de départ A noun designates a person, place, or thing. As in English, nouns in French have number (singular or plural). However, French nouns also have gender (masculine or feminine).

masculine masculine feminine feminine singular plural singular plural le café les cafés la bibliothèque les bibliothèques the café the cafés the library the libraries

 Nouns that designate a male are usually masculine. Nouns that designate a female are usually feminine.

	masculine	feminine		
l'acteur	the actor	l'actrice	the actress	
l'ami	the (male) friend	l'amie	the (female) friend	
le chanteur	the (male) singer	la chanteuse	the (female) singer	
l'étudiant	the (male) student	l'étudiante	the (female) student	
le petit ami	the boyfriend	la petite amie	the girlfriend	

 Some nouns can designate either a male or a female regardless of their grammatical gender; in other words, whether the word itself is masculine or feminine.

un professeurune personnea (male or female) professora (male or female) person

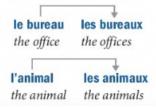
Nouns for objects that have no natural gender can be either masculine or feminine.

m	asculine	femir	nine
le bureau	the office; desk	la chose	the thing
le lycée	the high school	la différence	the difference
l'examen	the test, exam	la faculté	the faculty
l'objet	the object	la littérature	literature
l'ordinateur	the computer	la sociologie	sociology
le problème	the problem	l'université	the university

You can usually form the plural of a noun by adding -s.

	si	ngular	plural	
typical masculine noun	l'objet	the object	les objets	the objects
typical feminine noun	la télévision	the television	les télévisions	the televisions

 However, in the case of words that end in -eau in the singular, add -x to the end to form the plural. For most nouns ending in -al, drop the -al and add -aux.



 When you have a group composed of males and females, use the masculine plural noun to refer to it.

les amis les étudiants

the (male and female) friends the (male and female) students

The English definite article the never varies with number or gender of the noun it
modifies. However, in French the definite article takes four different forms depending
on the gender and number of the noun that it accompanies: Ie, Ia, I' or Ies.

	beg	gular noun inning with consonant	begin	lar noun ning with el sound	plura	l noun
masculine	le tableau	the painting/ blackboard	l'ami	the (male) friend	les cafés	the cafés
feminine	la librairie	the bookstore	l'université	the university	les télévisions	the televisions

In English, the singular indefinite article is a/an, and the plural indefinite article is some. In French, the singular indefinite articles are un and une, and the plural indefinite article is des. Unlike in English, the indefinite article des cannot be omitted in French.

	si	ngular	plu	ral
masculine	un instrument	an instrument	des instruments	(some) instruments
feminine	une table	a table	des tables	(some) tables

ll y a un ordinateur ici.

There's a computer here. There are (some) computers here.

Il y a une université ici. Il y a des universités ici.

There's a university here. There are (some) universities here.

Use c'est followed by a singular article and noun or ce sont followed by a plural article
and noun to identify people and objects.

2	Les mots	Provide the correct indefinite article for each word.
02	1	petit ami
50	2	chanteuse
	3	ordinateur
	4	instruments
	5	objet
	6	chose
	7	table
	8	librairies
3	_	liers et les pluriels Make the singular nouns plural, I nouns singular.
O?	1. l'actrice	8. la faculté
	2. les lycées	9. les acteurs
	3. les différer	
	4. la chose	11. l'université
	5. le bureau	12. les tableaux
	6. le café	13. le problème
	7. les librairie	
	7. ICS IIDICIII	14. les bibliotité ques

Numbers 0-60



Point de départ Numbers in French follow patterns, as they do in English. First, learn the numbers 0–30. The patterns they follow will help you learn the numbers 31–60.

Numbers 0–30					
	0-10		11-20		21-30
0	zéro		***************************************		
1	un	11	onze	21	vingt et un
2	deux	12	douze	22	vingt-deux
3	trois	13	treize	23	vingt-trois
4	quatre	14	quatorze	24	vingt-quatre
5	cinq	15	quinze	25	vingt-cinq
6	six	16	seize	26	vingt-six
7	sept	17	dix-sept	27	vingt-sept
8	huit	18	dix-huit	28	vingt-huit
9	neuf	19	dix-neuf	29	vingt-neuf
10	dix	20	vingt	30	trente

When counting a series of numbers, use un for one.

un, deux, trois, quatre...
one, two, three, four...

 When one is followed by a noun, use un or une depending on whether the noun is masculine or feminine.

un objetune télévisionan/one objecta/one television

• Note that the number 21 (vingt et un) follows a different pattern than the numbers 22–30. When vingt et un precedes a feminine noun, add -e to the end of it: vingt et une.

vingt et un objetsvingt et une chosestwenty-one objectstwenty-one things

 Notice that the numbers 31–39, 41–49, and 51–59 follow the same pattern as the numbers 21–29.

	Numbers 31-60					
	31-34		35-38	39	40, 50, 60	
31	trente et un	35	trente-cinq	39	trente-neuf	
32	trente-deux	36	trente-six	40	quarante	
33	trente-trois	37	trente-sept	50	cinquante	
34	trente-quatre	38	trente-huit	60	soixante	

 As with the number 21, to indicate a count of 31, 41, or 51 for a feminine noun, change the un to une.

trente et un objets trente et une choses
thirty-one objects thirty-one things

cinquante et un objets cinquante et une choses
fifty-one objects fifty-one things

 Use il y a to say there is or there are in French. This expression doesn't change, even if the noun that follows it is plural.

Il y a un ordinateur dans le bureau.

There is a computer in the office.

Il y a une table dans le café.

There is one table in the café.



Il y a des tables dans le café.

There are tables in the café.

Il y a dix-huit objets sur le bureau.

There are eighteen objects on the desk.



In most cases, the indefinite article (un, une, or des) is used with il y a, rather than the definite article (le, la, l', or les).

Il y a un professeur de biologie américain. There's an American biology professor. **Il y a des** étudiants français et anglais. There are French and English students.

Use the expression il n'y a pas de/d' followed by a noun to express there isn't a... or there aren't any.... Note that no article (definite or indefinite) is used in this case. Use de before a consonant sound and d' before a vowel sound.



before a consonant



before a vowel sound

Il n'y a pas de tables dans le café.

There aren't any tables in the café.

Il n'y a pas d'ordinateur dans le bureau.

There isn't a computer in the office.

• Use combien de/d' to ask how many of something there are.

Il y a combien de tables?

How many tables are there?

Il y a combien de librairies?

How many bookstores are there?

Il y a combien d'ordinateurs?

How many computers are there?

Il y a combien d'étudiants?

How many students are there?

Essayez!

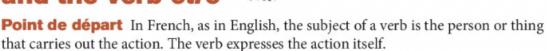
Write out or say the French word for each number below.

- 1. 15 ___ quinze
- 2. 6 _____
- 3. 22 _____
- 4. 5 _____
- 5. 12 _____

- 6. 8 _____
- 7. 30 _____
- 8. 21 _____
- 9. 1_____
- 10. 17 _____

- 11. 44 _____
- 12. 14 _____
- 13. 38 _____
- 14. 56 _____
- **15.** 19 _____

Subject pronouns and the verb être



Le professeur parle français.

The professor speaks French.

Subject pronouns

Subject pronouns replace a noun that is the subject of a verb.

UBJECT VERB

II parle français.

He speaks French.

	Fren	ch subject pro	onouns	
	singular		plural	
first person	je	I	nous	we
second person	tu	you	vous	you
third person	il	he/it (masc.)	ils	they (masc.)
	elle	she/it (fem.)	elles	they (fem.)
	on	one		

 Subject pronouns in French show number (singular vs. plural) and gender (masculine vs. feminine). When a subject consists of both males and females, use the masculine form of the pronoun to replace it.



Rémy et Marie dansent très bien. **Ils** dansent très bien. *They dance very well.*



M. et Mme Diop sont de Dakar. Ils sont de Dakar. They are from Dakar.

Use tu for informal address and vous for formal. Vous is also the plural form of you, both
informal and formal.

Comment vas-tu? Comment allez-vous?

How's it going? How are you?

Comment t'appelles-tu? Comment vous appelez-vous?

What's your name? What is/What are your name(s)?

The subject pronoun on refers to people in general, just as the English subject pronouns
one, they, or you sometimes do. On can also mean we in a casual style. On always takes
the same verb form as il and elle.

En France, **on** parle français. In France, they speak French. On est au café.
We are at the coffee shop.

The verb être

Être (to be) is an irregular verb; its conjugation (set of forms for different subjects) does
not follow a pattern. The form être is called the infinitive; it does not correspond to any
particular subject.

être (to be)				
je suis tu es	I am you are	nous sommes vous êtes	we are	
il/elle est on est	he/she/it is one is	ils/elles sont	they are	

 Note that the -s of the subject pronoun vous is pronounced as an English z in the phrase vous êtes.

Vous êtes à Paris.

You are in Paris.

Vous êtes M. Leclerc? Enchantée.

Are you Mr. Leclerc? Pleased to meet you.

C'est and il/elle est

 Use c'est or its plural form ce sont plus a noun to identify who or what someone or something is. Remember to use an article before the noun.



C'est un téléphone. That's a phone.



Ce sont des photos. Those are pictures.

When the expressions c'est and ce sont are followed by proper names, don't use an
article before the names.



C'est Amina.
That's Amina.



Ce sont Amélie et Anne. That's Amélie and Anne.

Use il/elle est and ils/elles sont to refer to someone or something previously mentioned.

La bibliothèque? Elle est moderne.

Nathalie et Félix? Ils sont intelligents.

The library? It's modern.

Nathalie and Félix? They are intelligent.

 Use the phrases il/elle est and ils/elles sont to tell someone's profession. Note that in French, you do not use the article before the profession.

Voilà M. Richard. II est acteur.

Elles sont chanteuses.

There's Mr. Richard. He's an actor.

They are singers.

Répétez Rewrite each sentence using a subject pronoun.



MODÈLE

Chantal est étudiante.

Elle est étudiante.

- Les professeurs sont en Tunisie.
- 2. Mon (My) petit ami Charles n'est pas ici.
- 3. Moi, je suis chanteuse.
- Nadège et moi, nous sommes à l'université.
- 5. Tu es un ami.
- 6. L'ordinateur est dans (in) la chambre.
- 7. Claude et Charles sont là.
- 8. Lucien et toi (you), vous êtes copains.
- **Où sont-ils?** Form a sentence with the elements provided, but replace the subject of the sentence with the appropriate subject pronoun.



MODÈLE

Sylvie / être / au café Elle est au café.

- 1. Georges / être / à la faculté de médecine
- 2. Marie et moi / être / dans (in) la salle de classe
- 3. Christine et Anne / être / à la bibliothèque
- Richard et Vincent / être / là-bas
- 5. Véronique, Marc et Anne / être / à la librairie
- 6. Jeanne / être / au bureau
- 7. Hugo et Isabelle / être / au lycée
- 8. Martin / être / au bureau

Adjective agreement



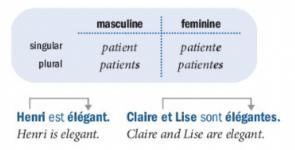
Point de départ Adjectives are words that describe people, places, and things. In French, adjectives are often used with the verb être to point out the qualities of nouns or pronouns.



 Many adjectives in French are cognates; that is, they have the same or similar spellings and meanings in French and English.

agréable	pleasant	intelligent(e)	intelligent
amusant(e)	fun	intéressant(e)	interesting
brillant(e)	brilliant	occupé(e)	busy
charmant(e)	charming	optimiste	optimistic
désagréable	unpleasant	patient(e)	patient
différent(e)	different	pessimiste	pessimistic
difficile	difficult	poli(e)	polite
égoïste	selfish	réservé(e)	reserved
élégant(e)	elegant	sincère	sincere
impatient(e)	impatient	sociable	sociable
important(e)	important	sympathique	nice
ndépendant(e)	independent	(sympa)	
	•	timide	shy

In French, most adjectives agree in number and gender with the nouns they describe.
 Most adjectives form the feminine by adding a silent -e (no accent) to the end of the
 masculine form. Adding a silent -s to the end of masculine and feminine forms gives
 you the plural forms of both.



 If the masculine form of the adjective already ends in an unaccented -e, do not add another one for the feminine form. French adjectives are usually placed after the noun they modify when they don't directly follow a form of être.

Ce sont des étudiantes brillantes.

They're brilliant students.

Bernard est un homme agréable et poli.

Bernard is a pleasant and polite man.

Here are some adjectives of nationality. Note that the -n of adjectives that end in
-ien doubles before the final -e of the feminine form: algérienne, canadienne, italienne,
vietnamienne.

Adjectives of nationality			
algérien(ne)	Algerian	japonais(e)	Japanese
allemand(e)	German	marocain(e)	Moroccan
anglais(e)	English	martiniquais(e)	from Martinique
américain(e)	American	mexicain(e)	Mexican
canadien(ne)	Canadian	québécois(e)	from Quebec
espagnol(e)	Spanish	sénégalais(e)	Senegalese
français(e)	French	suisse	Swiss
italien(ne)	Italian	vietnamien(ne)	Vietnamese

The first letter of adjectives of nationality is not capitalized.



Il est américain.



Elle est française.

 An adjective whose masculine singular form already ends in -s keeps the identical form in the masculine plural.

Pierre est un ami sénégalais.

Pierre is a Senegalese friend.

Pierre et Yves sont des amis sénégalais.

Pierre and Yves are Senegalese friends.

 To ask someone's nationality or heritage, use Quelle est ta/votre nationalité? or Tu es/Vous êtes de quelle origine?

Quelle est votre nationalité?

What is your nationality?

Tu es de quelle origine?

What is your heritage?

Je suis de nationalité canadienne.

I'm Canadian.

Je suis d'origine italienne.

I'm of Italian heritage.

Essayez! Write in the correct forms of the adjectives. 1. Marc est ________ (timide) 7. Elles sont ________ (réservé). 2. Ils sont ________ (anglais) 8. Il y a des universités ________ (important). 3. Elle adore la littérature ________ (français) 9. Christelle est ________ (amusant). 4. Ce sont des actrices ________ (suisse) 10. Les étudiants sont _______ (poli) en cours. 5. Marie n'est pas _______ (mexicain) 11. Mme Castillion est très _______ (occupé). 6. Les actrices sont _______ (impatient) 12. Luc et moi, nous sommes ______ (sincère).

Present tense of regular -er verbs



The infinitives of most French verbs end in -er. To form the present tense of regular -er verbs, drop the -er from the infinitive and add the corresponding endings for the different subject pronouns. This chart demonstrates how to conjugate regular -er verbs.

parler (to speak)			
je parle	I speak	nous parlons	we speak
tu parles	you speak	vous parlez	you speak
il/elle/on parle	he/she/it/one speaks	ils/elles parlent	they speak

Here are some other verbs that are conjugated the same way as parler.

Common -er verbs			
adorer	to love; to adore	habiter (à)	to live (in)
aimer	to like; to love	manger	to eat
aimer mieux	to prefer (to like	oublier	to forget
	better)	partager	to share
arriver	to arrive	penser (que/qu')	to think (that)
chercher	to look for	regarder	to look (at)
commencer	to begin, to start	rencontrer	to meet
dessiner	to draw; to design	retrouver	to meet up with; to find (again)
détester	to hate	travailler	to work
donner	to give	voyager	to travel
étudier	to study		

Note that je becomes j' when it appears before a verb that begins with a vowel sound.

J'habite à Bruxelles.

I live in Brussels.

J'étudie la psychologie.

I study psychology.

With the verbs adorer, aimer, and détester, use the definite article before a noun to tell
what someone loves, likes, prefers, or hates.

J'aime mieux **l'**art. Marine déteste **les** devoirs. I prefer art. Marine hates homework.

 Use infinitive forms after the verbs adorer, aimer, and détester to say that you like (or hate, etc.) to do something. Only the first verb should be conjugated.

Ils **adorent travailler** ici. Ils **détestent étudier** ensemble. They love to work here. They hate to study together.

 The present tense in French can be translated in different ways in English. The English equivalent for a sentence depends on its context.

Éric et Nadine **étudient** le droit.

Nous **travaillons** à Paris.

Éric and Nadine study law.

We work in Paris.

We are working in Paris.

Éric and Nadine do study law.

We do work in Paris.

• Sometimes the present tense can be used to indicate an event in the near future, in which case it can be translated using *will* in English.

Je **retrouve** le professeur demain. Elles **arrivent** à Dijon demain.

I will meet up with the professor tomorrow. They will arrive in Dijon tomorrow.

Verbs ending in -ger (manger, partager, voyager) and -cer (commencer) have a spelling change in the nous form, which is made in order to maintain the same sound that the c and the g make in the infinitives. All the other forms are the same as regular -er verbs.

manger

je mange tu manges il/elle/on mange nous mangeons vous mangez ils/elles mangent

commencer

je commence tu commences il/elle/on commence nous commençons vous commencez ils/elles commencent

Nous voyageons avec une amie.

We are traveling with a friend.

Nous commençons les devoirs.

We are starting the homework.

 Unlike the English to look for, the French chercher requires no preposition before the noun that follows it.

Nous cherchons les stylos.

We are looking for the pens.

Vous cherchez la montre?

Are you looking for the watch?

Est-ce que tu oublies ton coloc?



Nous partageons un des appartements du P'tit Bistrot.



1	Complétez Complete the conversation with the correct forms of the verbs.
02	ARTHUR Tu (1) (parler) bien français!
	OLIVIER Mon colocataire Marc et moi, nous (2) (retrouver) un professeur de français et nous (3) (étudier) ensemble. Et toi, tu (4) (travailler)?
	ARTHUR Non, j' (5) (étudier) l'art et l'économie. Je (6) (dessiner) bien et j' (7) (aimer) beaucoup l'art moderne. Marc et toi, vous (8) (habiter) à Paris?
2	Phrases Form sentences using the words provided. Conjugate the verbs and add any necessary words.
9	1. je / oublier / devoir de littérature
	2. nous / commencer / études supérieures
	3. vous / rencontrer / amis / à / fac / ?
	4. Hélène / détester / travailler
	5. tu / chercher / cours / facile
	6. élèves / arriver / avec / dictionnaires

Forming questions and expressing negation

Point de départ You have already learned how to make statements about yourself and others. Now you will learn how to ask questions, which are important for gathering information, and how to make statements and questions negative.

Forming questions

There are four principal ways to ask a question in French. The first and simplest way
to ask a question when speaking is to make a statement but with rising intonation. In
writing, simply put a question mark at the end. This method is considered informal.

Vous habitez à Bordeaux?

You live in Bordeaux?

Tu aimes le cours de français?

Tutorial

You like French class?

A second way is to place the phrase Est-ce que... directly before a statement. This turns
it into a question. If the next word begins with a vowel sound, use Est-ce qu'. Questions
with est-ce que are somewhat formal.

Est-ce que vous parlez français?

Do you speak French?

Est-ce qu'il aime dessiner?

Does he like to draw?

 A third way is to end a statement with a tag question, such as n'est-ce pas? (isn't that right?) or d'accord? (OK?). This method can be formal or informal.

Nous mangeons à midi, n'est-ce pas?

We eat at noon, don't we?

On commence à deux heures, d'accord?

We're starting at two o'clock, OK?

A fourth way is to invert the order of the subject pronoun and the verb and place a
hyphen between them. If the verb ends in a vowel and the subject pronoun begins
with one (e.g., il, elle, or on), insert -t- between the verb and the pronoun to make
pronunciation easier. Inversion is considered more formal.

Vous parlez français.

You speak French.

Parlez-vous français?

Do you speak French?

II mange avec Jules.

He's eating with Jules.

Mange-t-il avec Jules?

Is he eating with Jules?

Only subject pronouns can be inverted. If the subject is a noun rather than a pronoun, place
the noun at the beginning of the question followed by the inverted verb and pronoun.

Les étudiants mangent au restaurant.

Les étudiants mangent-ils au restaurant?

Nina arrive demain.

Nina arrives tomorrow.

Nina arrive-t-elle demain?

Does Nina arrive tomorrow?

• The inverted form of il y a is y a-t-il. C'est becomes est-ce.

Y a-t-il une horloge dans la classe?

Est-ce le professeur de lettres?

*Is there a clock in the class?*Is he the humanities professor?

Use pourquoi to ask why? Use parce que (parce qu' before a vowel sound) to answer because.

Pourquoi retrouves-tu Sophie ici?

Parce qu'elle habite près d'ici.

Why are you meeting Sophie here?

Because she lives near here.

You can use est-ce que after pourquoi to form a question. With est-ce que, you don't
use inversion.

Pourquoi détestes-tu la chimie?

Pourquoi est-ce que tu détestes la chimie?

Why do you hate Chemistry?

Why do you hate Chemistry?

Expressing negation

 To make a sentence negative in French, place ne (n' before a vowel sound) before the conjugated verb and pas after it.

Je ne dessine pas bien.

Elles n'étudient pas la chimie.

I don't draw well.

They don't study Chemistry.

 In the construction [conjugated verb + infinitive], ne (n') comes before the conjugated verb and pas after it.

Abdel n'aime pas étudier.

Vous ne détestez pas travailler?

Abdel doesn't like to study.

You don't hate to work?

• In questions with inversion, place ne before the inversion and pas after it.

Abdel n'aime-t-il pas étudier?

Ne détestez-vous pas travailler?

Doesn't Abdel like to study?

Don't you hate to work?

 Use these expressions to respond to a statement or a question that requires a yes or no answer.

Expressions of agreement and disagreement			
oui	yes	(mais) non	no (but of course not)
bien sûr	of course	pas du tout	not at all
moi/toi non plus	me/you neither	peut-être	maybe, perhaps

Vous mangez souvent au resto U?

Non, pas du tout.

Do you eat often in the cafeteria?

No, not at all.

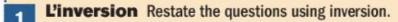
Use si instead of oui to contradict a negative question.

Ne parles-tu pas à Daniel?

Si!

Aren't you talking to Daniel?

Yes (I am)!





- 1. Est-ce que vous parlez espagnol?
- 2. Est-ce qu'il étudie à Paris?
- 3. Est-ce qu'ils voyagent avec des amis?
- 4. Est-ce que tu aimes les cours de langues?
- 5. Est-ce que le professeur parle anglais?
- 6. Est-ce que les étudiants aiment dessiner?
- Mais non! Rewrite these statements in the negative using ne/n' and pas.



- 1. Elle adore l'éducation physique.
- 2. Jack et Enzo partagent la télévision.
- 3. Nous dessinons bien.
- Sandra mange ici.
- 5. Mes camarades de classe étudient beaucoup.
- 6. Vous voyagez en France.
- N'est-ce pas? Ask a question using inversion based on the elements provided. Put them in the correct order and make all necessary changes.



MODÈLE

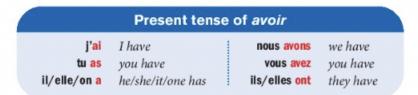
il / ne / regarder / pas / le tableau Ne regarde-t-il pas le tableau?

- 1. tu / ne / aimer / pas / la chimie
- 2. nous / ne / être / pas / agréable
- 3. elle / ne / étudier
- 4. Sylvie et Anne / ne / voyager / pas
- 5. vous / ne / partager / pas
- 6. ils / ne / dessiner / pas / bien

Present tense of avoir



Point de départ The verb **avoir** (*to have*) is used frequently in French. You will have to memorize each of its present tense forms because they are irregular.







• Liaison is required between the final consonants of **on**, **nous**, **vous**, **ils**, and **elles** and the first vowel of forms of **avoir** that follow them. When the final consonant is an **-s**, pronounce it as a *z* before the verb forms.

On a un prof sympa. We have a nice professor.

You have two pens.

Nous avons un cours d'art. We have an art class.

Elles ont un examen de psychologie. They have a Psychology exam.

 Keep in mind that an indefinite article, whether singular or plural, usually becomes de/d' after a negation.



J'ai **un** cours difficile. I have a difficult class.



Je n'ai pas **de** cours difficile. I do not have a difficult class.



Il a **des** examens. He has exams.



Il n'a pas **d'**examens. He does not have exams.

 The verb avoir is used in certain idiomatic or set expressions where English generally uses to be or to feel.

Expressions with avoir

avoir... ans
to be...
years old
avoir besoin (de)
avoir de la
chance
avoir chaud
to be lucky
to be hot

avoir envie (de)

avoir froid to be cold
avoir honte (de) to be ashamed (of)
avoir l'air to look like, to seem
avoir peur (de) to be afraid (of)
avoir raison to be right
avoir sommeil to be sleepy
avoir tort to be wrong



to feel like

Il a chaud.



Ils ont froid.



Elle a sommeil.



Il a de la chance.

 The expressions avoir besoin de, avoir honte de, avoir peur de, and avoir envie de can be followed by either a noun or a verb.

J'ai besoin d'une calculatrice. I need a calculator.

Laure a peur des serpents.

Laure is afraid of snakes.

J'ai besoin d'étudier.

I need to study.

Laure **a peur de** parler au professeur. Laure is afraid to talk to the professor.

Essayez!

Complete the sentences with the correct forms of avoir.

 La température est de 35 degrés Celsius. Nous 6. Sébastien pense que je travaille aujourd'hui. Il avons_chaud. _____ raison. 7. J' ____ cours d'économie le lundi et le 2. En Alaska, en décembre, vous _____ froid. mercredi. 3. Martine écoute la radio et elle _____ envie de 8. Mes amis voyagent beaucoup. Ils _____ de la danser. chance. 4. Ils _____ besoin d'une calculatrice pour le 9. Mohammed _____ deux cousins à Marseille. devoir. 10. Vous _____ un grand appartement. 5. Est-ce que tu _____ peur des insectes?



Point de départ Use the verb être with numbers to tell time.

• There are two ways to ask what time it is.

Quelle heure est-il?

What time is it?

Quelle heure avez-vous / as-tu?

What time do you have?

• To tell time on the hour, use [number] + heures. Use une heure for one o'clock.



Il est six heures.



Il est une heure.

 Express time from the hour to the half-hour by stating the number of minutes it is past the hour.



Il est quatre heures cinq.



Il est onze heures vingt.

Use et quart to say that it is fifteen minutes past the hour.
 Use et demie to say that it is thirty minutes past the hour.



Il est une heure et quart.



Il est sept heures et demie.

• To tell time from the half hour to the hour, use **moins** (*minus*) and subtract the number of minutes or the portion of an hour from the next hour.



Il est trois heures moins dix.



Il est une heure moins le quart.

• To say at what time something happens, use the preposition à.

Céline travaille à sept heures moins vingt. Céline works at 6:40. On passe un examen à une heure. We take a test at one o'clock. • Liaison occurs between numbers and the word heure(s). Final -s and -x in deux, trois, six, and dix are pronounced like a z. The final -f of neuf is pronounced like a v.

Il est deux heures.

It's two o'clock. It's 9:15.

 You do not usually make a liaison between the verb form est and a following number that starts with a vowel sound.

Il est onze heures. Il est une heure vingt. Il est huit heures et demie.

It's eleven o'clock. It's 1:20. It's 8:30.

Expressions for telling time			
À quelle heure?	(At) what time/ when?	midi minuit	noon midnight
de l'après-midi	in the afternoon	pile	sharp, on the do
du matin	in the morning	presque	almost
du soir	in the evening	tard	late
en avance	early	tôt	early
en retard	late	vers	about

Il est minuit à Paris.

Il est six heures du soir à New York.

It's midnight in Paris.

It's six o'clock in the evening in New York.

 The 24-hour clock is often used to express official time. Departure times, movie times, and store hours are expressed this way. Only numbers are used to tell time this way.
 Expressions like et demie, moins le quart, etc. are not used.

Le train arrive à dix-sept heures six.

The train arrives at 5:06 p.m.

Le film est à vingt-deux heures trente-sept.

The film is at 10:37 p.m.









 In French, the hour and minutes are separated by the letter h, which stands for heure, whereas in English a colon is used.

3:25 = 3h25

11:10 = 11h10

5:15 = 5h15

Transformez Write out the times. Don't use the 24-hour clock.



MODÈLE

21h30

Il est neuf heures et demie du soir.

1. 7h22

3. 15h05

5. 22h50

2. 2h15

4. 13h45

6. 10h

Départ à... Tell what each of these times would be on a 24-hour clock.



MODÈLE

Il est trois heures vingt de l'après-midi. Il est quinze heures vingt.

- 1. Il est dix heures et demie du soir.
- 2. Il est deux heures de l'après-midi.
- 3. Il est huit heures et quart du soir.
- 4. Il est minuit moins le quart.
- 5. Il est six heures vingt-cinq du soir.
- 6. Il est trois heures moins cinq du matin.

Cultures

Do you ever use the 24-hour clock? What are the advantages and disadvantages of using it? Why do you think French people use it for things like movie times and travel times? How does this practice relate to attitudes around timing?

Descriptive adjectives



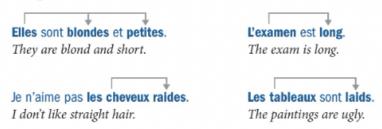
Point de départ As you learned in **Leçon 1B**, adjectives describe people, places, and things. In French, unlike English, the forms of most adjectives will vary depending on whether the nouns they describe are masculine or feminine, singular or plural. Furthermore, French adjectives are usually placed after the noun they modify when they don't directly follow a form of être.



 You've already learned several adjectives of nationality and some adjectives to describe your classes. Here are some adjectives used to describe physical characteristics.



 Notice that, in the examples below, the adjectives agree in gender (masculine or feminine) and number (singular or plural) with the subjects. Generally add -e to make an adjective feminine. If an adjective already ends in an unaccented -e, add nothing. To make an adjective plural, generally add -s. If an adjective already ends in an -s, add nothing.



Use the expression de taille moyenne to describe someone or something of medium size.

Victor est un homme **de taille moyenne**. C'est une université **de taille moyenne**. Victor is a man of medium height. It's a medium-sized university.

 The adjective marron is invariable; in other words, it does not agree in gender and number with the noun it modifies. The adjective châtain is almost exclusively used to describe hair color.

Mon neveu a les **yeux marron**. *My nephew has brown eyes*.



Ma nièce a les **cheveux châtains**.

My niece has brown hair.



Some irregular adjectives				
masculine singular	feminine singular	masculine plural	feminine plural	
beau	belle	beaux	belles	beautiful; handsome
bon	bonne	bons	bonnes	good; kind
fier	fière	fiers	fières	proud
gros	grosse	gros	grosses	fat
heureux	heureuse	heureux	heureuses	happy
intellectuel	intellectuelle	intellectuels	intellectuelles	intellectual
long	longue	longs	longues	long
naïf	naïve	naïfs	naïves	naive
roux	rousse	roux	rousses	red-haired
vieux	vieille	vieux	vieilles	old

• The forms of the adjective **nouveau** (*new*) follow the same pattern as those of **beau**.

J'ai trois **nouveaux** stylos.

I have three new pens.

Tu aimes la **nouvelle** horloge?

Do you like the new clock?

 Other adjectives that follow the pattern of heureux are curieux (curious), malheureux (unhappy), nerveux (nervous), and sérieux (serious).

Position of certain adjectives

 Certain adjectives are usually placed before the noun they modify. These include: beau, bon, grand, gros, jeune, joli, long, nouveau, petit, and vieux.

J'aime bien les **grandes familles**. Joël est un **vieux copain**. I like large families. Joël is an old friend.

Other adjectives that are also generally placed before a noun are: mauvais(e) (bad),
 pauvre (poor as in unfortunate), vrai(e) (true, real).

Ça, c'est un pauvre homme.C'est une vraie catastrophe!That is an unfortunate man.This is a real disaster!

When placed before a masculine singular noun that begins with a vowel sound, these
adjectives have a special form.

beau vieux vieil un vieil homme un nouvel ami

• The plural indefinite article des changes to de when the adjective comes before the noun.





1

Ressemblances Complete each sentence with the appropriate form of the adjective.



MODÈLE

Julie est jolie. Ses nièces sont jolies aussi.

- 1. Jean est curieux. Sa sœur est _____ aussi.
- 2. Carole est blonde. Son cousin est _____ aussi.
- 3. Sylvie est fière. Son fils est _____ aussi.
- 4. Christophe est vieux. Sa demi-sœur est _____ aussi.
- 5. Céline est naïve. Ses frères sont _____ aussi.
- 6. Anissa est rousse. Son mari est _____ aussi.

Possessive adjectives



Point de départ In both English and French, possessive adjectives express ownership or possession.

Possessive adjectives			
masculine singular	feminine singular	plural	
mon	ma	mes	my
ton	ta	tes	your (fam. and sing.)
son	sa	ses	his, her, its
notre	notre	nos	our
votre	votre	vos	your (form. or pl.)
leur	leur	leurs	their





Possessive adjectives are always placed before the nouns they modify.

C'est ton père?

Is that your father?

Voici notre mère.

Here's our mother.

Non, c'est mon oncle.

No, that's my uncle.

Ce sont tes livres?

Are these your books?

 In French, unlike English, possessive adjectives agree in gender and number with the nouns they modify.

mon frère	ma sœur	mes grands-parents
my brother	my sister	my grandparents
ton chat	ta nièce	tes chiens
your cat	your niece	your dogs

 Note that the forms notre, votre, and leur are the same for both masculine and feminine nouns. They only change to indicate whether the noun is singular or plural.

notre neveu	notre famille	nos enfants
our nephew	our family	our children
leur cousin	leur cousine	leurs cousins
their cousin	their cousin	their cousins

 The masculine singular forms mon, ton, and son are used with all singular nouns that begin with a vowel even if they are feminine.

mon amie	ton école	son histoire
my friend	your school	his story

• In English, the owner's gender is indicated by the use of the possessive adjectives his or her. In French however, the choice of son, sa, and ses depends on the gender and number of the noun possessed, not the gender and number of the owner.

son frère = his/her brother

sa sœur = his/her sister

ses parents = his/her parents

Context will usually help to clarify the meaning of the possessive adjective.

J'aime Nadine mais je n'aime pas son frère. Rémy et son frère sont trop sérieux.

I like Nadine but I don't like her brother. Rémy and his brother are too serious.

Possession with de

• In English, you use 's to express relationships or ownership. In French, use de (d') + [the noun or proper name] instead.

C'est le petit ami d'Élisabeth.

That's Élisabeth's boyfriend.

C'est le petit ami de ma sœur. That's my sister's boyfriend.

Tu aimes la cousine de Thierry?

Do you like Thierry's cousin?

J'ai l'adresse de ses parents.

I have his parents' address.

• When the preposition de is followed by the definite articles le and les, they contract to form du and des, respectively. There is no contraction when de is followed by la and l'.

de + le du



de + les des



L'opinion du grand-père est importante.

The grandfather's opinion is important.

Le nom de l'oiseau, c'est Lulu.

The bird's name is Lulu.

La fille des voisins a les cheveux châtains.

The neighbors' daughter has brown hair.

J'ai le nouvel album de la chanteuse française.

I have the French singer's new album.





1	Complétez Complete the sentences with the correct possessive adjectives, according to the cues. MODÈLE Karine et Léo, vous avez		
02			
	1 (My) sœur est très patiente.		
	2. Marc et Julien adorent (their) cours de philosophie et de maths.		
	3. Nadine et Gisèle, qui est (your) amie?		
	4. C'est une belle photo de (their) grand-mère.		
	5. Nous voyageons en France avec (our) enfants.		
	6 Est-ce que tu travailles heaucoun sur (vour) ordinateur?		

7. _____ (Her) cousins habitent à Paris.

Numbers 61-100



Numbers 61-100		
61-69	80-89	
61 soixante et un	80 quatre-vingts	
62 soixante-deux	81 quatre-vingt-un	
63 soixante-trois	82 quatre-vingt-deux	
64 soixante-quatre	83 quatre-vingt-trois	
65 soixante-cinq	84 quatre-vingt-quatre	
66 soixante-six	85 quatre-vingt-cinq	
67 soixante-sept	86 quatre-vingt-six	
68 soixante-huit	87 quatre-vingt-sept	
69 soixante-neuf	88 quatre-vingt-huit	
	89 quatre-vingt-neuf	
70–79	90–100	
70 soixante-dix	90 quatre-vingt-dix	
71 soixante et onze	91 quatre-vingt-onze	
72 soixante-douze	92 quatre-vingt-douze	
73 soixante-treize	93 quatre-vingt-treize	
74 soixante-quatorze	94 quatre-vingt-quatorze	
75 soixante-quinze	95 quatre-vingt-quinze	
76 soixante-seize	96 quatre-vingt-seize	
77 soixante-dix-sept	97 quatre-vingt-dix-sept	
78 soixante-dix-huit	98 quatre-vingt-dix-huit	
79 soixante-dix-neuf	99 quatre-vingt-dix-neuf	
	100 cent	

 Numbers that end in the digit 1 are not usually hyphenated. They use the conjunction et instead.

trente et un cinquante et un soixante et un

Note that 81 and 91 are exceptions:

quatre-vingt-un quatre-vingt-onze

 The number quatre-vingts ends in -s, but there is no -s when it is followed by another number.

quatre-vingts quatre-vingt-cinq quatre-vingt-dix-huit

- 1. 67 ____soixante-sept
- 2. 75 _____
- 3. 99 _____
- **4.** 70 ______ **5.** 82 _____
- 6. 91 _____
- 7. 66 _____
- 8. 87 _____
- 9. 52 _____ 10. 60 ____

Prepositions of location and disjunctive pronouns



Point de départ You have already learned expressions in French containing prepositions like à, de, and en. Prepositions of location describe the location of something or someone in relation to something or someone else.

Use the preposition à before the name of any city to express in, to. The
preposition that accompanies the name of a country varies, but you can use
en in many cases.

Il étudie à Nice.

He studies in Nice.

Je voyage en France et en Belgique.

I'm traveling in France and Belgium.

Prepositions of location

à côté de next to
à droite de to the right of
à gauche de to the left of
dans in
derrière behind
devant in front of
en in

en face de facing, across from
entre between
loin de far from
près de close to, near
sous under
sur on

Use the forms du, de la, de l' and des in prepositional expressions when they
are appropriate.

Le resto U est à côté du gymnase.

The cafeteria is next to the gym.

Ils sont devant la bibliothèque.

They are in front of the library.

Mes grands-parents habitent près des Alpes.

My grandparents live near the Alps.

L'université est à droite de l'hôtel.

The university is to the right of the hotel.

 You can further modify prepositions of location by using intensifiers such as tout (very, really) and juste (just, right).

Ma sœur habite juste en face de l'université.

My sister lives right across from the university.

Le lycée est **juste derrière** son appartement. The high school is just behind his apartment.

Jules et Alain travaillent **tout près de** la fac. *Jules and Alain work really close to campus.*

La librairie est tout à côté du café.

The bookstore is right next to the café.

You may use a preposition without the word de if it is not followed by a noun.

Ma sœur habite juste à côté.

My sister lives right next door.

Elle travaille **tout près**.

She works really close by.



Il n'est pas sous les cahiers.



Pas derrière! Pas à droite!

 The preposition chez has no exact English equivalent. It expresses the idea of at or to someone's house or place.

Louise n'aime pas étudier chez

Arnaud parce qu'il parle beaucoup.

Louise doesn't like studying at Arnaud's because he talks a lot. Ce matin, elle n'étudie pas parce qu'elle est **chez sa cousine**.

This morning she's not studying because she's at her cousin's.

 The preposition chez is also used to express the idea of at or to a professional's office or business.





 When you want to use a pronoun that refers to a person after any type of preposition, you don't use a subject pronoun. Instead, you use what are called disjunctive pronouns.

Disjunctive pronouns			
singular	plural		
je → moi	nous → nous		
tu → toi	vous → vous		
il	ils → eux		
elle → elle	elles		

Maryse travaille à côté de moi.

Maryse is working next to me.

Nous pensons à toi.

We're thinking about you.

Tu as besoin d'elle aujourd'hui?

Do you need her today?

Est-ce qu'il y a un coiffeur près de chez vous?

Is there a hairdresser near where you live?

Voilà ma cousine Lise, devant nous.

There's my cousin Lise, in front of us.

Vous n'avez pas peur d'eux.

You're not afraid of them.

Essayez!

Complete each sentence with the equivalent of the expression in parentheses.

- 1. La librairie est derrière (behind) le resto U.
- 2. J'habite _____ (close to) leur lycée.
- 3. Le laboratoire est _____ (next to) ma résidence.
- 4. Tu retournes _____ (to the house of) tes parents ce week-end?
- 5. La fenêtre est _____ (across from) la porte.

- 6. Mon sac à dos est _____ (under) la chaise.
 - 7. Ses crayons sont _____ (on) la table.
 - 8. Votre ordinateur est _____ (in) la corbeille!
 - 9. Il n'y a pas de secrets _____ (between) amis.
 - Le professeur est _____ (in front of) les étudiants.

The verb aller Tutorial

Point de départ In Leçon 1A, you saw a form of the verb aller (to go) in the expression ça va. Now you will use this verb, first, to talk about going places and, second, to express actions that take place in the immediate future.

	aller		
je vais	I go	nous allons	we go
tu vas	you go	vous allez	you go
il/elle/on va	he/she/it/one goes	ils/elles vont	they go

• The verb aller is irregular. Only the nous and vous forms resemble the infinitive.

Tu vas souvent au cinéma?

Do you go to the movies often?

Je vais à la piscine.

I'm going to the pool.

Nous allons au marché le samedi.

We go to the market on Saturdays.

Vous allez au parc?

Are you going to the park?

Aller can also be used with another verb to tell what is going to happen. This
construction is called le futur proche (the immediate future). Conjugate aller in the
present tense and place the other verb's infinitive form directly after it.

Nous allons déjeuner sur la terrasse.

We're going to eat lunch on the terrace.

Je vals partager la pizza avec ma copine.

I'm going to share the pizza with my friend.

Marc et Julie vont explorer le centre-ville.

Marc and Julie are going to explore downtown.

Elles vont retrouver Guillaume à la boîte de nuit.

They're going to meet Guillaume at the nightclub.





 To negate an expression in le futur proche, place ne/n' before the conjugated form of aller and pas after it.

Je ne vais pas oublier la date.

I'm not going to forget the date.

Tu ne vas pas manger au café?

Aren't you going to eat at the café?

Nous n'allons pas quitter la maison.

We're not going to leave the house.

Ousmane ne va pas retrouver Salima au parc.

Ousmane is not going to meet Salima at the park.

 Note that le futur proche can be used with the infinitive of aller to mean going to go (somewhere).

Elle va aller à la piscine.

She's going to go to the pool.


Vous allez aller au gymnase ce soir?

Are you going to go to the gym tonight?

The preposition à

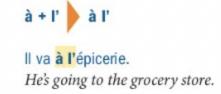
The preposition à can be translated in various ways in English: to, in, at. When followed
by the definite article le or les, the preposition à and the definite article contract into
one word.



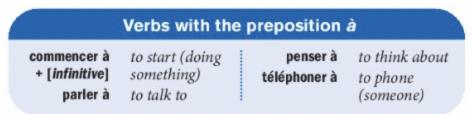


The preposition à does not contract with la or l'.





The preposition à often indicates a physical location, as with aller à and habiter à.
 However, it can have other meanings depending on the verb used.



Elle va parler au professeur.

She's going to talk to the professor.

Il commence à travailler demain.

He starts working tomorrow.

In general, à is used to mean at or in, whereas dans is used to mean inside or within.
 When learning a place name in French, learn the preposition that accompanies it.

Prepositions with place names			
à la maison	at home	dans la maison	inside the house
à Paris	in Paris	dans Paris	within Paris
en ville	in town	dans la ville	within the town on the terrace
sur la place	in the square	à/sur la terrasse	

Tu travailles à la maison?

Are you working at home?

On mange dans la maison.

We'll eat inside the house.

|--|

Samedi prochain Voici ce que (*what*) vous et vos amis faites (*are doing*) aujourd'hui. Indiquez que vous allez faire les mêmes (*same*) choses samedi prochain.

MODÈLE
Je nage. Samedi prochain aussi, je vais nager.
1. Paul bavarde avec ses copains. Samedi prochain aussi,
2. Nous dansons. Samedi prochain aussi,
3. Je dépense de l'argent dans un magasin. Samedi prochain aussi,
4. Luc et Sylvie déjeunent au restaurant. Samedi prochain aussi,
5. Vous explorez le centre-ville. Samedi prochain aussi,
6. Tu patines. Samedi prochain aussi,
7. Amélie nage à la piscine. Samedi prochain aussi,
8. Lucas et Sabrina téléphonent à leurs grands-parents. Samedi prochain

Interrogative words



Point de départ In Leçon 2A, you learned four ways to formulate yes or no questions in French. However, many questions seek information that can't be provided by a simple yes or no answer.

Use these words with est-ce que or inversion.

Interrogative words			
à quelle heure?	at what time?	quand?	when?
combien (de)?	how many?;	que/qu'?	what?
	how much?	quel(le)(s)?	which?; what?
comment?	how?; what?	(à/avec/pour)	(to/with/for)
où?	where?	qui?	who(m)?
pourquoi?	why?	quoi?	what?

À qui est-ce que tu penses?

Combien de villes y a-t-il en Suisse?

Whom are you thinking about? How many cities are there in Switzerland?

Pourquoi est-ce que tu danses? **Que** vas-tu manger?

Why are you dancing? What are you going to eat?

• When the question word **qui** (*who*) is the subject of a sentence, it is followed directly by a verb. The verb in this case is always in the third person singular form.

Qui invite Patrice à dîner? **Qui** n'aime pas danser? Who is inviting Patrice to dinner? Who doesn't like to dance?

When the question word qui (whom) is the object of a sentence, it is followed by est-ce que or inversion.

Qui est-ce que tu regardes?

Qui regardes-tu?

Whom are you looking at?

Whom are you looking at?

Although quand? and à quelle heure? can be translated as when? in English, they are not
interchangeable in French. Use quand to talk about a day or date, and à quelle heure to
talk about a specific time of day.

Quand est-ce que le cours commence?

When does the class start?

At what time does it begin?

Il commence le lundi 28 août.

It starts Monday, August 28.

A quelle heure est-ce qu'il commence?

At what time does it begin?

Il commence à dix heures et demie.

It starts at 10:30.

 Another way to formulate questions with most interrogative words is by placing them after a verb. This kind of formulation is very informal but very common.

Tu t'appelles **comment**? Tu habites **où**? What's your name? Where do you live?

 Note that quoi? (what?) must immediately follow a preposition in order to be used with est-ce que or inversion. If no preposition is necessary, place quoi after the verb.

À quoi pensez-vous? Elle étudie quoi?

What are you thinking about? What does she study?

De quoi est-ce qu'il parle? Tu regardes quoi?

What is he talking about? What are you looking at?

Use Comment? or Pardon? to indicate that you don't understand what's being said. You
may also use Quoi? but only in informal situations with friends.

Vous allez voyager cette année? Are you going to travel this year? Comment?

I beg your pardon?

The interrogative adjective quel(le)(s)

 The interrogative adjective quel means what or which. The form of quel varies in gender and number with the noun it modifies.

The interrogative adjective quel(le)(s)					
			singular	plura	ıl
	masculine	Quel	restaurant?	Quels	cours?
	feminine	Quelle	montre?	Quelles	filles?

Quel restaurant aimes-tu?

Which restaurant do you like?

Quelle montre a-t-il?

What watch does he have?

Quels cours commencent à dix heures?

What classes start at ten o'clock?

Quelles filles vont à la boîte de nuit?

Which girls are going to the nightclub?

Qu'est-ce que and quel both mean what, but they are used differently. Use a form of quel to ask What is/are...? if you want to know specific information about a noun.
 Quel(le)(s) may be followed directly by a form of être and a noun, in which case the form of quel(le)(s) agrees with that noun.

Quel est ton numéro de téléphone?

What is your phone number?

Quelles amies invites-tu?

What friends are you inviting?

Quels sont tes problèmes?

What are your problems?

Quel étudiant est intelligent?

What student is intelligent?

Use qu'est-ce que in most other cases.

Qu'est-ce que tu vas manger?

What are you going to eat?



Qu'est-ce que Sandrine étudie?

What is Sandrine studying?



	À quelle heure Comment Où Qu' Avec qui Combien de Pourquoi Quelle
1.	est-ce que tu regardes?
2.	habitent-ils?
3.	est-ce que tu habites dans le centre-ville?
4.	est-ce que le cours commence?
5.	heure est-il?
6.	vous appelez-vous?
7.	grandes villes est-ce qu'il y a aux États-Unis?
8.	parlez-vous?
2. 3. 4. 5. 6. 7.	Les cours commencent à huit heures. Stéphanie habite à Paris. Julien danse avec Caroline. Elle s'appelle Julie. Laetitia a deux chiens. Elle déjeune dans ce restaurant parce qu'il est à côté de son bureau. Nous allons bien, merci. Je vais au marché mardi.
9.	Simon aime danser Brigitte pense à ses études

The verbs prendre and boire; Partitives

Point de départ The verbs prendre (to take, to have food or drink) and boire (to drink), like être, avoir, and aller, are irregular.





prendre

je prends I take nous prenons we take tu prends vou take vous prenez you take il/elle/on prend he/she/it/one takes ils/elles prennent they take

Brigitte prend le métro le soir.

Brigitte takes the subway in the evening.

Nous prenons un café chez moi.

We are having a coffee at my house.

• The forms of the verbs apprendre (to learn) and comprendre (to understand) follow the same pattern as that of prendre.

Tu ne comprends pas l'espagnol?

Don't you understand Spanish?

Elles apprennent beaucoup. They're learning a lot.







boire

I drink nous buvons je bois we drink tu bois vou drink vous buvez you drink he/she/it/one drinks il/elle/on boit ils/elles boivent they drink

Ton père boit un jus d'orange.

Your father is drinking an orange juice.

Je bois toujours du lait.

I always drink milk.

Vous buvez un chocolat chaud, M. Dion?

Are you drinking hot chocolate, Mr. Dion?

Nous ne buvons pas de café.

We don't drink coffee.

Partitives

Use partitive articles in French to express some or any. To form the partitive, use the
preposition de followed by a definite article. Although the words some and any are often
omitted in English, the partitive must always be used in French.

masculine singular	feminine singular	singular noun beginning with a vowel
du thé	de la limonade	de l' eau

Je bois **du** thé chaud. Tu bois **de la** limonade? Elle prend **de l'**eau?

I drink (some) Are you drinking (any) Is she having
hot tea. lemon soda? (some) water?

 Note that partitive articles are only used with non-count nouns (nouns whose quantity cannot be expressed by a number).

Tu prends du pain tous les jours.

Tu prends du pain tous les jours.

Tu prends une banane, aussi.

You have (some) bread every day.

You have a banana, too.

 The article des also means some, but it is the plural form of the indefinite article, not the partitive.

Vous prenez de la limonade.

Vou're having (some) lemon soda.

Vou're having (some) croissants.

Vou're having (some) croissants.

 As with the indefinite articles, the partitives du, de la and de l' also become de (meaning not any) in a negative sentence.

Est-ce qu'il y a **du** lait?

Non, il n'y a pas **de** lait.

No, there isn't (any) milk.

Prends-tu **de la** soupe?

Non, je ne prends pas **de** soupe.

Will you have (some) soup?

No, I'm not having (any) soup.

1	Au restaurant	Alain est au restaurant avec toute sa famille. Il note les
_	préférences de tout	le monde. Complétez ses phrases.



MODÈLE

Oncle Lucien aime bien le café. (prendre) Il prend un café.

- 1. Marie-Hélène et papa adorent le thé. (prendre)
- 2. Tu adores le chocolat chaud. (boire)
- 3. Vous aimez bien le jus de pomme. (prendre)
- 4. Mes nièces aiment la limonade. (boire)
- 5. Tu aimes les boissons gazeuses. (prendre)
- 6. Vous adorez le café. (boire)
- 2 Au café Indiquez l'article correct.

\sim	>	-		
١.	ľ	`	7	١
s	1	١,	ú	ı

MODÈLE

Avez-vous	<u> au</u>	lait	froid?

- 1. Prenez-vous _____ thé glacé?
- 2. Je voudrais _____ baguette, s'il vous plaît.
- 3. Elle prend _____ croissant.
- 4. Nous ne prenons pas _____ sucre dans le café.
- 5. Tu ne laisses pas _____ pourboire?
- 6. Vous mangez _____ frites.
- 7. Zeina commande _____ boisson gazeuse.
- 8. Voici _____ eau minérale.
- 9. Nous mangeons _____ pain.
- 10. Je ne prends pas _____ fromage.

Regular -ir verbs



Point de départ In Leçon 2A, you learned the pattern of -er verbs. Verbs that end in -ir follow a different pattern.

finir		
je fin <mark>is</mark>	nous finissons	
tu fin <mark>is</mark>	vous finissez	
il/elle/on fin <mark>it</mark>	ils/elles fin <mark>issent</mark>	

Je finis mes devoirs.

I'm finishing my homework.

Alain et Chloé finissent leurs sandwichs.

Alain and Chloé are finishing their sandwiches.

Here are some other verbs that follow the same pattern as finir.

Other regular -ir verbs			
choisir	to choose	réfléchir (à)	to think (about),
grandir	to grow		to reflect (on)
grossir	to gain weight	réussir (à)	to succeed
maigrir	to lose weight		(in doing something)
obéir (à)	to obey	rougir	to blush
réagir	to react	vieillir	to grow old

Marc grossit pendant les vacances.

Marc gains weight on vacation.

Je choisis un chocolat chaud.

I choose a hot chocolate.

Tu réagis vite!

You react quickly!

Vous réfléchissez à ma question?

Are you thinking about my question?





2	Au restaurant Complétez le dialogue avec la forme correcte du verbe entre parenthèses.		
02	SERVEUR	Vous désirez?	
	MARC	Nous (1) (réfléchir) encore.	
	FANNY	Je pense savoir ce que je veux (know what I want).	
	SERVEUR	Que (2) (choisir)-vous, Mademoiselle?	
	FANNY	Je (3) (choisir) un hamburger avec des frites. Et toi?	
	MARC	Euh je (4) (réfléchir). La soupe ou la salade, je pense Oui, je prends la salade.	
	SERVEUR	Très bien. Je vous apporte ça tout de suite (right away).	
	FANNY	Tu n'as pas très faim?	
	MARC	Non, pas trop. Et je suis au régime (on a diet). J'ai besoin de (5) (maigrir) un peu.	
	FANNY	Tu (6) (réussir) déjà. Ton jean est trop grand. Tu n'as pas envie de partager mon éclair?	
	MARC	Mais non! Je vais (7) (grossir)!	
	FANNY	Alors, je (8) (finir) l'éclair.	

Leçon 1A

Les présentations

Comment vous appelez-vous? (form.)
What is your name?
Comment t'appelles-tu? (fam.)
What is your name?
Enchanté(e). Delighted.
Et vous/toi? (form./fam.) And you?
Je m'appelle... My name is...
Je vous/te présente... (form./fam.) I
would like to introduce (name) to you.

Identifier

c'est/ce sont it's/they are
Combien...? How much/many...?
ici here
là there
là-bas over there
Il y a... There is/are...
Qu'est-ce que c'est?
What is it/this/that?
voici here is/are
voilà there is/are

Bonjour et au revoir

À bientôt. See you soon.
À demain. See you tomorrow.
À plus tard. See you later.
A tout à l'heure. See you later.
Au revoir. Good-bye.
Bonne journée! Have a good day!
Bonjour. Good morning.; Hello.
Bonsoir. Good evening.; Hello.
Salut! Hi!; Bye!

Expressions de politesse

De rien. You're welcome.
Excusez-moi. (form.) Excuse me.
Excuse-moi. (fam.) Excuse me.
Il n'y a pas de quoi. It's nothing;
You're welcome.
Je vous en prie. (form.) Please.;
You're welcome.
Merci beaucoup. Thank you very much.
Monsieur (M.) Sir (Mr.)
Madame (Mme) Ma'am (Mrs.)
Mademoiselle (Mlle) Miss
Pardon. Pardon (me).
S'il vous/te plaît. (form./fam.) Please.

Comment ça va?

Ça va? What's up?; How are things?
Comment allez-vous? (form.)
How are you?
Comment vas-tu? (fam.) How are you?
Comme ci, comme ça. So-so.
Je vais bien/mal. I am doing well/badly.
Moi aussi. Me too.
Pas mal. Not badly.
Très bien. Very well.

Expressions utiles

See p. 7.

Le campus

une bibliothèque library un café café une faculté university; faculty une librairie bookstore un lycée high school une université university une différence difference un examen exam, test la littérature literature un problème problem la sociologie sociology un bureau desk; office un ordinateur computer une table table un tableau blackboard; painting la télévision television une chose thing un instrument instrument un objet object

Les personnes

un(e) ami(e) friend un(e) étudiant(e) student un(e) petit(e) ami(e) boyfriend/ girlfriend une personne person un acteur/une actrice actor un chanteur/une chanteuse singer un professeur teacher, professor

Numbers 0-60

See p. 14.

Leçon 1B

Le campus

une salle de classe classroom un dictionnaire dictionary un livre book un résultat result une carte map une chaise chair une fenêtre window une horloge clock une porte door un cahier notebook une calculatrice calculator une corbeille (à papier) wastebasket un crayon pencil une feuille de papier sheet of paper une montre watch un sac à dos backpack un stylo pen

Les personnes

un(e) camarade de chambre roommate un(e) camarade de classe classmate une classe class (group of students) un copain/une copine (fam.) friend un(e) élève pupil, student une femme woman une fille girl un garçon boy un homme man

Identifier

Qui est-ce? Who is it? Quoi? What?

Expressions utiles

See p. 25.

Subject pronouns

See p. 28.

Être

See p. 29.

Descriptive adjectives

agréable pleasant amusant(e) fun brillant(e) brilliant charmant(e) charming désagréable unpleasant différent(e) different difficile difficult égoïste selfish élégant(e) elegant impatient(e) impatient important(e) important indépendant(e) independent intelligent(e) intelligent intéressant(e) interesting occupé(e) busy optimiste optimistic patient(e) patient pessimiste pessimistic poli(e) polite réservé(e) reserved sincère sincere sociable sociable sympathique (sympa) nice timide shy

Adjectives of nationality

algérien(ne) Algerian allemand(e) German américain(e) American anglais(e) English canadien(ne) Canadian espagnol(e) Spanish français(e) French italien(ne) Italian japonais(e) Japanese marocain(e) Moroccan martiniquais(e) from Martinique mexicain(e) Mexican québécois(e) from Quebec sénégalais(e) Senegalese suisse Swiss vietnamien(ne) Vietnamese

Leçon 2A

Vocabulaire supplémentaire

J'adore... I love...
J'aime bien... I like...
Je n'aime pas tellement...
I don't like... very much.
Je déteste... I hate...
ter reçu(e) à un examen
to pass an exam

L'université

l'architecture (f.) architecture l'art (m.) art la biologie biology la chimie chemistry le droit law l'économie (f.) economics l'éducation physique (f.) physical education la géographie geography la gestion business administration l'histoire (f.) history l'informatique (f.) computer science les langues (étrangères) (f.) (foreign) languages les lettres (f.) humanities les mathématiques (maths) (f.) mathematics

la philosophie philosophy la physique physics la psychologie psychology les sciences (politiques/po) (f.) (political) science le stylisme de mode (m.) fashion design une bourse scholarhip, grant un cours class, course un devoir; les devoirs homework un diplôme diploma, degree l'école (f.) school les études (supérieures) (f.) (higher) education; studies le gymnase gymnasium une note grade un restaurant universitaire

(un resto U) university cafeteria

Adjectifs et adverbes

difficile difficult facile easy inutile useless utile useful surtout especially; above all

Expressions utiles

See p. 51.

Des questions et des opinions

bien sûr of course
d'accord OK, all right
Est-ce que/qu'...? Question phrase
(mais) non no (but of course not)
moi/toi non plus me/you neither
ne... pas no, not
n'est-ce pas? isn't that right?
oui/si yes
parce que because
pas du tout not at all
peut-être maybe, perhaps
Pourquoi? Why?

Verbes

adorer to love; to adore aimer to like; to love aimer mieux to prefer arriver to arrive chercher to look for commencer to begin, to start dessiner to draw; to design détester to hate donner to give étudier to study habiter (à) to live (in) manger to eat oublier to forget parler (au téléphone) to speak (on the phone) partager to share penser (que/qu') to think (that) regarder to look (at), to watch rencontrer to meet retrouver to meet up with; to find (again) travailler to work voyager to travel

Leçon 2B

L'université

assister à to attend

demander to ask
dîner to have dinner
échouer to fail
écouter to listen (to)
enseigner to teach
expliquer to explain
passer un examen to take an exam
préparer to prepare (for)
rentrer (à la maison) to return (home)
téléphoner à to telephone
trouver to find; to think
visiter to visit (a place)

Expressions de temps

Ouel jour sommes-nous? What day is it? un an a year une/cette année one/this year après after après-demain day after tomorrow un/cet après-midi an/this afternoon aujourd'hui todav demain (matin/après-midi/soir) tomorrow (morning/afternoon/evening) un jour a day une journée a day (le) lundi, mardi, mercredi, jeudi, vendredi, samedi, dimanche (on) Monday(s), Tuesday(s), Wednesday(s), Thursday(s), Friday(s), Saturday(s), Sunday(s) un/ce matin a/this morning la matinée morning un mois/ce mois-ci a month/this month une/cette nuit a/this night une/cette semaine a/this week un/ce soir an/this evening une soirée an evening

un/le/ce week-end a/the/this weekend dernier/dernière last premier/première first prochain(e) next

Expressions utiles

See p. 69.

Expressions avec avoir

avoir to have
avoir... ans to be... years old
avoir besoin (de) to need
avoir chaud to be hot
avoir de la chance to be lucky
avoir envie (de) to feel like
avoir froid to be cold
avoir honte (de) to be ashamed (of)
avoir l'air to look like, to seem
avoir peur (de) to be afraid (of)
avoir raison to be right
avoir sommeil to be sleepy
avoir tot to be wrong

Telling time

Quelle heure est-il? What time is it? Quelle heure avez-vous/as-tu? What time do you have? Il est... heures. It is... o'clock. une heure one o'clock et quart fifteen minutes past the hour et demie thirty minutes past the hour moins dix ten minutes before the hour moins le quart fifteen minutes before the hour À quelle heure? (At) what time/when? de l'après-midi in the afternoon du matin in the morning du soir in the evening en avance early en retard late midi noon minuit midnight pile sharp, on the dot presque almost tard late tôt early vers about

Leçon 3A

La famille

aîné(e) elder cadet(te) younger un beau-frère brother-in-law un beau-père father-in-law; stepfather une belle-mère mother-in-law; stepmother une belle-sœur sister-in-law un(e) cousin(e) cousin un demi-frère half-brother; stepbrother une demi-sœur half-sister; stepsister les enfants (m., f.) children un époux/une épouse husband/wife une famille family une femme wife; woman une fille daughter; girl un fils son un frère brother une grand-mère grandmother un grand-père grandfather les grands-parents (m.) grandparents un mari husband une mère mother un neveu nephew une nièce niece

Vocabulaire supplémentaire

divorcer to divorce épouser to marry célibataire single divorcé(e) divorced fiancé(e) engaged marié(e) married séparé(e) separated veuf/veuve widowed un(e) voisin(e) neighbor

un oncle uncle

un père father

une sœur sister

une tante aunt

un chat cat

un chien dog

un oiseau bird

un poisson fish

les parents (m.) parents

un petit-fils grandson

une petite-fille granddaughter

les petits-enfants (m.) grandchildren

Expressions utiles

See p. 95.

Adjectifs descriptifs

bleu(e) blue blond(e) blond brun(e) dark (hair) court(e) short frisé(e) curly grand(e) big; tall jeune young joli(e) pretty laid(e) ugly mauvais(e) bad noir(e) black pauvre poor; unfortunate petit(e) small, short (stature) raide straight (hair) vert(e) green vrai(e) true; real de taille moyenne medium-sized

Adjectifs irréguliers

beau/belle beautiful; handsome bon(ne) kind; good châtain brown (hair) curieux/curieuse curious fier/fière proud gros(se) fat intellectuel(le) intellectual long(ue) long (mal)heureux/(mal)heureuse (un)happy marron brown (not for hair) naïf/naïve naive nerveux/nerveuse nervous nouveau/nouvelle new roux/rousse red-haired sérieux/sérieuse serious vieux/vieille old

Possessive adjectives

See p. 102.

Leçon 3B

Adjectifs descriptifs antipathique unpleasant

drôle funny faible weak fatigué(e) tired fort(e) strong génial(e) (géniaux m., pl.) great lent(e) slow méchant(e) mean modeste modest pénible annoying prêt(e) ready rapide fast triste sad

Professions et occupations un(e) architecte architect un(e) artiste artist un(e) athlète athlete un(e) avocat(e) lawyer un coiffeur/une coiffeuse hairdresser un(e) dentiste dentist un homme/une femme d'affaires businessman/woman un ingénieur engineer un(e) journaliste journalist

Adjectifs irréguliers

un(e) musicien(ne) musician

un(e) propriétaire owner; landlord/lady

un médecin doctor

actif/active active courageux/courageuse brave cruel(le) cruel discret/discrète discreet; unassuming doux/douce sweet; soft ennuyeux/ennuyeuse boring étranger/étrangère foreign favori(te) favorite fou/folle crazy généreux/généreuse generous gentil(le) nice inquiet/inquiète worried jaloux/jalouse jealous paresseux/paresseuse lazy sportif/sportive athletic

travailleur/travailleuse hard-working

Expressions utiles

See p. 113.

Numbers 61-100

See p. 116.

Disjunctive pronouns

See p. 121.

Prepositions of location

à côté de next to à droite de to the right of à gauche de to the left of dans in derrière behind devant in front of en in en face de facing, across from entre between loin de far from par by près de close to, near sous under sur on

Lecon 4A

En ville

une boîte (de nuit) nightclub un bureau office; desk un centre commercial shopping center, mall un cinéma (ciné) movie theater, movies une église church une épicerie grocery store un grand magasin department store un gymnase gym un hôpital hospital un kiosque kiosk un magasin store une maison house un marché market un musée museum un parc park une piscine pool une place square; place un restaurant restaurant une terrasse de café café terrace/ outdoor seating une banlieue suburbs un centre-ville city/town center, downtown un endroit place un lieu place une montagne mountain

Activités

une ville city, town

bavarder to chat
danser to dance
déjeuner to eat lunch
dépenser de l'argent (m.)
to spend money
explorer to explore
fréquenter to frequent; to visit
inviter to invite
nager to swim
passer chez quelqu'un to stop by
someones house
patiner to skate
quitter la maison to leave the house

Expressions utiles

See p. 139.

Verbes

aller to go

Prepositions

à [+ definite article] to, in, at dans inside; within commencer à + [infinitive] to start (doing something) parler à to talk to penser à to think about téléphoner à to phone (someone) à la maison at home à Paris in Paris en ville in town sur la place in the square dans la maison inside the house dans Paris within Paris dans la ville within the town à/sur la terrasse on the terrace

Les questions

à qui? to whom?
avec qui? with whom?
combien (de)? how many?;
how much?
comment? how?; what?
où? where?
parce que because
pour qui? for whom?
pourquoi? why?
quand? when?
quel(le)(s)? which?; what?
qui? who?; whom?
quoi? what?

à quelle heure? at what time?

Leçon 4B

À table

avoir faim to be hungry
avoir soif to be thirsty
manger quelque chose
to eat something
une baguette baguette (long, thin
loaf of bread)
le beurre butter
un croissant croissant (flaky,
crescent-shaped roll)
un éclair éclair (pastry filled
with cream)

des frites (f.) French fries un fromage cheese

le jambon ham

un pain (de campagne) (country-style) bread

un sandwich sandwich une soupe soup le sucre sugar une boisson (gazeuse) (soft/ carbonated) drink/beverage un café coffee

un chocolat (chaud) (hot) chocolate une eau (minérale) (mineral) water un jus (d'orange, de pomme, etc.) (orange, apple, etc.) juice le lait milk

une limonade lemon soda un thé (glacé) (iced) tea

Expressions de quantité

(pas) assez (de) (not) enough (of) beaucoup (de) a lot (of) d'autres others une bouteille (de) bottle (of) un morceau (de) piece, bit (of) un peu (plus/moins) (de) little (more/less) (of) plusieurs several quelque chose something; anything quelques some une tasse (de) cup (of) tous (m. pl.) all tout (m. sing.) all tout (tous) le/les (m.) all the toute(s) la/les (f.) all the trop (de) too many/much (of) un verre (de) glass (of)

Au café

apporter l'addition (f.)

to bring the check/bill
coûter to cost
laisser un pourboire to leave a tip
Combien coûte(nt)...?

How much is/are...?
un prix price
un serveur/une serveuse server

Expressions utiles

See p. 157.

Verbes

apprendre to learn boire to drink comprendre to understand prendre to take; to have

Partitives

de + [definite article] some, any un(e)(s) some, any